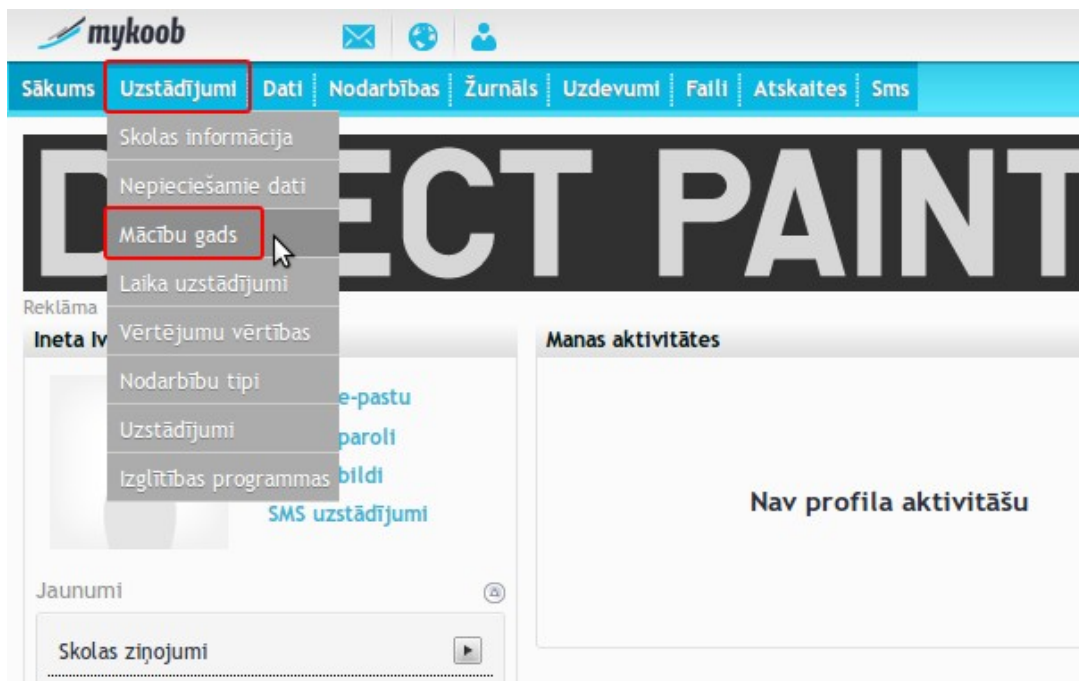


Datu pārceļšana













Mācību gada uzstādījumi atrodas sadaļā – „Skolas uzstādījumi” – „Mācību gads”. Pirms Jūs varat pārceļt mācību gadu Jums ir jāizveido jauns mācību gads uz kuru Jūs pārceļsi esošos datus.



Lai izveidotu jaunu mācību gadu spiežam „Uzstādīt skolas mācību gadu”. Obligāti aizpildiet visus laukus! Kad visi lauki aizpildīti spiežam „Saglabāt & aizvērt”.

The screenshot shows the 'Pievienot jaunu periodu' form. It includes fields for 'Laika periods', 'Mācību gads', 'Saīsinājums', and 'Semestri'. Below these is a table for adding semesters. The table has columns for '#', 'Vārds', 'Saīsinājums', 'Datums no', 'Datums līdz', 'Labojami dati', and 'Noņemt'. There are two rows for 'Semestris 1' and 'Semestris 2'. At the bottom are buttons for 'Atcelt' and 'Saglabāt & aizvērt'.

Kad esat izveidojuši jauno mācību gadu spiežam uz pogas „Pārcelt datus” (mazā zaļā poga). Jums atvērsies jauns logs, kurā jāizvēlas uz kuru mācību gadu vēlaties pārcelt visus datus.

#	Mācību gads	Datums no	Datums līdz	Semestri	Pārcelt datus	Perioda statuss	Labot	Noņemt
1.	2009-2010 mācību gads	P , 03. augusts (2009)	O , 31. augusts (2010)	2				
2.	2010-2011 mācību gads	T , 01. septembris (2010)	O , 31. maijs (2011)	2				
3.	2012-2013 mācību gads	C , 01. septembris (2011)	O , 31. jūlijs (2012)	2				

Lapa 1 no 1, Kopā 3 ieraksti

Nospiežot pogu „Turpināt” atvērsies jauns logs, kurā, ir redzamas visas klases. Zem „Pārcelšanas tips” Jūs varat izvēlēties vai klase ir pārcelta uz nākamo gadu vai arī ir absolvējusi. Uzreiz pa labi atrodas iepriekšējā mācību gada klases nosaukums, kuru mainīt nav iespējams, bet blakus tam ir redzams nākošais klases nosaukums, šo Jūs varat mainīt pēc izvēles, bet sistēma to centīsies precīzi nomainīt pati, drošības pēc pārbaudiet vai sistēma ir precīzi uzstādījusi klases nosaukumu nākamajam mācību gadam.

Aizvērt periodu

Pārcelšanas tips	2009-2010 mācību gads	2012-2013 mācību gads	Izglītojamie	Priekšmeti
Pārcelts uz nākamo g: 	1	2	 Pārcelts 18/18	 Pārcelts 9/9
Pārcelts uz nākamo g: 	2	3	 Pārcelts 19/19	 Pārcelts 8/8
Pārcelts uz nākamo g: 	3	4	 Pārcelts 21/21	 Pārcelts 10/10
Pārcelts uz nākamo g: 	4	5	 Pārcelts 21/21	 Pārcelts 10/10
Pārcelts uz nākamo g: 	5	6	 Pārcelts 17/17	 Pārcelts 9/9
Pārcelts uz nākamo g: 	6	7	 Pārcelts 21/21	 Pārcelts 10/10
Pārcelts uz nākamo g: 	7	8	 Pārcelts 18/18	 Pārcelts 10/10
Pārcelts uz nākamo g: 	8	9	 Pārcelts 17/17	 Pārcelts 10/10
Pārcelts uz nākamo g: 	9a	10a	 Pārcelts 19/19	 Pārcelts 9/9
Pārcelts uz nākamo g: 	9b	10b	 Pārcelts 14/14	 Pārcelts 10/10

 Aizvērt
  Pagaidu datu saglabāšana
  Saglabāt un turpināt

Sistēma atļauj rediģēt arī atsevišķus skolniekus, zem sadaļas „Izglītojamie” uzspiežot uz oranžīgās ikonas atvērsies jauns logs, kurā būs redzami visi skolēni. Ir iespējams skolēnu atstāt uz iepriekšējo gadu vai arī pārcelt klasi augstāk nekā pārejos skolēnus. Iespējams arī uzstādīt, ka skolēns ir absolvējis vai dzēsts no skolas, šīs opcijas atrodas zem „Pārcelšanas tips”.

Pārcelt izglītojamo			
	Vārds/Uzvārds	Nākamā gada klase	Pārcelšanas tips
1	Student Demo	2	Pārcelt uz nākamo
2	Žaneta Muižniece	2	Pārcelt uz nākamo
3	Māris Janovs	2	Pārcelt uz nākamo
4	Uģis Gruelis	2	Pārcelt uz nākamo
5	Māriete Cikata	2	Pārcelt uz nākamo
6	Raimonds Brammanis	2	Pārcelt uz nākamo
7	Sandijs Poga	2	Pārcelt uz nākamo
8	Gunita Brambe	2	Pārcelt uz nākamo
9	Kaspars Peļņa	2	Pārcelt uz nākamo

☒ Aizvērt
 ☐ Akceptēt izmaiņas

Iespējams arī pārcelt priekšmetus. Šī iespēja atrodas zem sadaļas „Priekšmeti”. Nospiežot uz pogas „labot” atvēršies logs, kurā uzrādīsies visi priekšmeti, kurus ir iespējams pārcelt. Ja nākošgad šai klasei nebūs tāds priekšmets kā „Datorika” tad izķeksējam šo priekšmetu, nākošgad šis priekšmets neparādīsies.

Pārcelt klases priekšmetus	
Priekšmets	Piesaistīt klasei
1 Datorika	<input checked="" type="checkbox"/>
2 Ētika	<input checked="" type="checkbox"/>
3 Ģeogrāfija	<input checked="" type="checkbox"/>
4 Krievu valoda	<input checked="" type="checkbox"/>
5 Kultūra	<input checked="" type="checkbox"/>
6 Ķīmija	<input checked="" type="checkbox"/>
7 Sports	<input checked="" type="checkbox"/>
8 Veselības mācība	<input checked="" type="checkbox"/>
9 Vizuālā māksla	<input checked="" type="checkbox"/>

☒ Aizvērt
 ☐ Akceptēt izmaiņas

Kad būsiet rediģējuši datus Jums ir iespēja tos vai nu saglabāt datus un rediģēt vēlāk, vai uzreiz saglabāt un pārcelt datus. Ja sistēma ilgi domā neuztraucaties, dati tiek pārcelti, tam nevajadzētu būt ilgāk par 1min. Kad dati tiks pārnesti atvērsies jauns logs, kurā Jūs vēlreiz varēsiet pārskatīt visus datus, ja visam piekrītat tad spiežat „Akceptēt un aizvērt gadu”

Pārceļšanas kopskats

Perioda datums no	2009-2010 mācību gads (P , 03. augusts - O , 31. augusts)
Perioda datums uz	2012-2013 mācību gads (C , 01. septembris - O , 31. jūlijs)
Pārcelto klašu skaits	14
Pārceļamo izglītojamo skaits	257

2

Izglītojamie 18/19	Priekšmeti 9/9
Student Demo	Datorika
Žaneta Muižniece	Ētika
Māris Janovs	Ģeogrāfija
Uģis Gruelis	Krievu valoda
Māriņe Cikata	Kultūra
Raimonds Brammanis	Ķīmija
Sandijs Poga	Sports
Gunita Brambe	Veselības mācība
Kaspars Peļņa	Vizuālā māksla

Aizvērt

Atgriezties labošanas formā

Akceptēt un aizvērt gadu